

POMPA SEÇİMİ HAKKINDA GENEL BİLGİLER

Pompa tipinin seçiminde çalışma noktasının (sistemin karakteristik eğrisi ile pompanın kendi karakteristik eğrisinin kesişme noktası) pompanın hidrolik veriminin mümkün olduğunca yüksek olduğu bir bölgede oluşmasına dikkat edilmelidir.

Özellikle ısıtma ve soğutma suyu tesisatlarında sirkülasyon pompası olarak kullanılan santrifüj pompaların basma yüksekliğinin seçiminde abartılı davranılmamalıdır.

Karakteristik eğrisinin alt bölgesinde çalıştırılan pompalarda (basınç kayıplarının öngörülenden daha küçük olduğu durumlar) kavitasyon ve motor yanması gibi problemler oluşur.

Böyle durumlarda reglaj vanaları kullanılarak tesisatta suni direnç yaratılıp sistemin karakteristik eğrisinin değiştirilerek, pompanın karakteristik eğrisiyle daha uygun bir noktada kesişmesi sağlanmalıdır.

Pompanın karakteristik eğrisinin değiştirilebilmesi için pompa çarkının küçültülmesi

$$\left(\begin{array}{c} D_2 \\ \hline D_1 \end{array}\right)^2 \approx \begin{array}{c} Q_2 \\ \hline Q_1 \end{array} \approx \begin{array}{c} H_2 \\ \hline H_1 \end{array}$$

$$D_2 \approx D_1 \sqrt{\frac{Q_2}{Q_1}} \approx D_1 \sqrt{\frac{H_2}{H_1}}$$

veya pompayı tahrik eden motor devir hızının değiştirilmesi gerekmektedir.

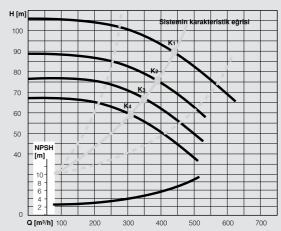
$$\frac{n_2}{n_1} = \frac{Q_2}{Q_1}$$

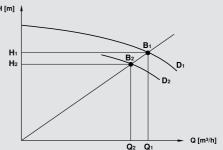
$$\left(\frac{n_2}{n_1}\right)^2 = \frac{H_2}{H_1}$$

Şaseli tip norm santrifüj pompaların karakteristik performans eğrileri DIN 1944'ün III. bölümünde yer alan tolerans değerlerine uygundur. Kataloglarda verilen değerler kinematik viskozitesi v= 1cSt ve yoğunluğu ρ = 1 kg/dm³ olan akışkanlar, yani sıcaklığı yaklaşık 20°C'deki normal su için geçerlidir.

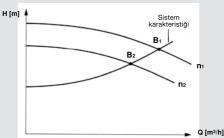
Viskozitesi ve yoğunluğu sudan farklı olan akışkanların kullanıldığı tesisatlarda (örneğin glikol veya yağ oranı % 10'u geçen su karışımları), pompa seçiminde bu durum dikkate alınmalıdır. Çünkü bu tip tesisatlarda hem sistemin kendi karakteristiğinde farklılık, hem de pompanın performans değerlerinde sapmalar oluşur.

Pompalanan akışkanın viskozitesi arttığında pompanın bu akışkan için debi Q, basma yüksekliği H ve verim η değerleri düşer, gereksinim duyduğu tahrik gücü P ise artar.

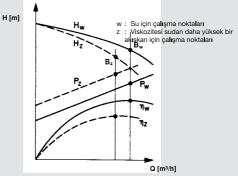




Pompa karakteristik eğrisinin çark çapına bağlı olarak değişimi



Pompa karakteristik eğrisinin devir hızına bağlı olarak değişimi



Calısma noktalarının viskoziteye bağlı olarak değisimi